

Informacja o stanie realizacji zadań oświatowych w roku szkolnym 2011/2012

Zgodnie z art. 5a ust.4 ustawy z dnia 7 września 1991r. o systemie oświaty (t.j. Dz.U.z 2004r. Nr 256, poz.2572 ze zmianami) organ wykonawczy JST w terminie do dnia 31 października, przedstawia organowi stanowiącemu JST informację o stanie realizacji zadań oświatowych tej jednostki za poprzedni rok szkolny, w tym o wynikach sprawdzianu i egzaminów.

W związku z powyższym przedkładam Radzie Gminy informację o realizacji zadań oświatowych **w roku szkolnym 2011/2012**. Dane dotyczące realizacji zadań przedstawione zostaną w dwóch blokach tematycznych obejmujących:

I. Opis realizacji zadań ustawowych Gminy Osielsko jako organu prowadzącego.

II. Prezentację wyników uzyskiwanych przez uczniów poszczególnych szkół na sprawdzianie i egzaminach gimnazjalnych.

I. Opis realizacji zadań oświatowych w roku szkolnym 2011/2012

Podstawowym zadaniem oświatowym JST jest zapewnienie kształcenia, wychowania i opieki w tym profilaktyki społecznej.

Kształcenie na terenie Gminy Osielsko odbywa się w: Szkole Podstawowej w Niemczu, Szkole Podstawowej im. Jana Pawła II w Maksymilianowie, Zespole Szkół w Osielsku oraz Gimnazjum nr 1 im. Janusza Korczaka w Żołędowie.

W roku szkolnym 2011/2012 rozpoczęło naukę **1267** uczniów w tym: **898** w szkołach podstawowych i **368** w gimnazjach (w porównaniu z rokiem poprzednim rozpoczęło naukę 47 uczniów więcej. Przy czym w szkołach podstawowych liczba uczniów wzrosła o 47, a w gimnazjach wzrosła o 8). Stan uczniów na koniec roku szkolnego wyniósł 1266 w tym 897 w szkołach podstawowych i 369 w gimnazjach.

Liczba nauczycieli zatrudnionych na początku roku szkolnego to **139 osoby na 125,55 etatch** w tym: 60 n-li dyplomowanych, 46 n-li mianowanych, 30 n-li kontraktowych i 3 n-li stażystów, natomiast liczba nauczycieli na koniec roku szkolnego to 143 osoby zatrudnionych na 126,98 etatach.

Nazwa szkoły	Liczba uczniów wg. stanu na 10.09.2011r.*	Liczba uczniów wg. stanu na 31.03.2012r.*	Liczba nauczycieli oraz etatów na dzień 10.09.2011r.*	Liczba nauczycieli oraz etatów na dzień 31.03.2012r.*
Zespół Szkół w Osielsku	628 + 60** (432 s.p 196gim)	600+58** (429 s.p 198gim)	56 53,33	59 53,28
Szkoła Podstawowa w Maksymilianowie	225 + 49**	226+50**	29 26,39	29 26,39
Szkoła Podstawowa w Niemczu	241 + 40**	242+40**	29 25,55	29 25,55
Gimnazjum w Żołędowie	172	171	25 20,28	26 21,76

* dane statystyczne podane w tabeli zgodnie z zestawieniami Systemu Informacji Oświatowej

** liczba uczniów w oddziałach przedszkolnych

Szkoła	Średnia liczba uczniów w oddziale	Liczba etatów nauczycieli na oddział	Średnia liczba uczniów na etat n-la
Szkoła Podstawowa w Niemczu	20((20,14)	1,83	11,04
Szkoła Podstawowa im. Jana Pawła II w Maksymilianowie	20 (19,71)	1,89	10,46
Zespół Szkół w Osielsku	23(23,83)	1,78	12,86
Gimnazjum nr1 im. Janusza Korczaka w Żołędowie	22(21,38)	2,72	7,86

- Dane podane w tabeli zgodnie z zestawieniami SIO na dzień 31.03.2012r.
- Dane szkół podstawowych łącznie z oddziałami przedszkolnymi

W trakcie roku szkolnego 2011/2012 - 4 nauczycieli przebywało na urloпах dla poratowania zdrowia oraz 4 na urloпах wychowawczych. Ponadto w tym samym okresie 4 n-li pełniło funkcję z-cy dyrektora, 12 n-li pełniło funkcję opiekuna stażu, a 66 funkcję wychowawcy klasy.

Przy wszystkich szkołach podstawowych na terenie gminy Osielsko funkcjonują oddziały przedszkolne przygotowujące „6-latków” do szkoły. Oddziały przedszkolne przy szkołach podstawowych przyjmują również „5-latków”. Do 7 oddziałów przedszkolnych przy szkołach uczęszczało 149 dzieci. Ponadto na terenie gminy w omawianym okresie funkcjonowało 5 przedszkoli niepubliczne do których wg. stanu na dzień 31 marca 2012r. uczęszczało 247 dzieci.

Wszyscy zatrudnieni nauczyciele posiadają wymagane kwalifikacje. Jednak w trosce o jakość nauczania nauczyciele uczestniczą w różnych formach doskonalenia zawodowego oraz podnoszenia poziomu wykształcenia. Corocznie w budżecie oświaty wyodrębnia się środki na dofinansowanie doskonalenia zawodowego nauczycieli w wysokości 1% planowanych rocznych środków przeznaczonych na wynagrodzenia osobowe nauczycieli (art. 70a.1 K.N). W roku szkolnym 2011/12 wykorzystano na ten cel 26.535,99zł.

Oprócz obowiązkowych zajęć dydaktycznych we wszystkich szkołach prowadzone były zajęcia pozalekcyjne i nadobowiązkowe . W roku szkolnym 2011/2012 w obydwóch gimnazjach przy współpracy z Politechniką Gdańską kontynuowano program „ Za rękę z Einsteinem” ., w ramach którego prowadzono zajęcia z chemii, fizyki, matematyki i języka angielskiego.

Przy wszystkich szkołach na terenie naszej gminy działają świetlice szkolne. Godziny pracy świetlic związane są bezpośrednio z potrzebami uczniów jak również zapewnieniem opieki dzieciom i młodzieży dojeżdżającym do szkół. W roku szkolnym 2011/2012 w ramach 1 godziny wychowania fizycznego prowadzone były w dalszym ciągu zajęcia na basenie. Ponadto we wszystkich szkołach wydawane są posiłki jako niepełny obiad, które do 31.03.2012r. przygotowywały stołówki w Zespole Szkół w Osielsku i Gimnazjum w Żołędowie, natomiast od 01.04.2012r. stołówki w Zespole Szkół w Osielsku

oraz w Szkole Podstawowej w Niemczu. W roku szkolnym 2011/2012 średnio dziennie wydawanych było około 580 posiłków.

Dobrze realizowana profilaktyka społeczna prowadzi do zmniejszenia przypadków niedostosowania społecznego, wykołajeń i patologii społecznej. Mając na uwadze powagę tych zagadnień podjęto liczne działania mające na celu ochronę uczniów i całych zespołów klasowych przed niepożądanymi zachowaniami, demoralizacją i niedostosowaniem społecznym. W roku szkolnym 2011/2012 wzorem lat ubiegłych między innymi realizowano programy „Spójrz Inaczej „ oraz „Noe”.

Jedną z form przeciwdziałania niepożądanym zachowaniom uczniów jest zagospodarowanie czasu wolnego również w okresie ferii zimowych i wakacji letnich. Szkoły korzystając z dofinansowania Gminy prowadzą formy zorganizowanego wypoczynku w okresie ferii zimowych i letnich wakacji. Zespół Szkół w Osielsku oraz Gimnazjum w Żołędowie organizowało wymianę uczniów w ramach współpracy polsko-niemieckiej.

Kolejnym zadaniem organu prowadzącego w zakresie zadań oświatowych jest zapewnienie bezpłatnego transportu i opieki w czasie przewozu lub zwrot kosztów przejazdu środkami komunikacji publicznej jeżeli droga dziecka z domu do szkoły przekracza 3 lub 4 kilometry. W roku szkolnym 2011/2012 dowóz dzieci do szkół prowadził przewoźnik prywatny EURO TIM Sp. z o.o z siedzibą w Bydgoszczy. Cena ryczałtowa za 1 km wykonywania przewozów wynosiła 5,48zł za dowóz uczniów do Zespołu szkół w Osielsku oraz 5,45zł za dowóz uczniów do pozostałych szkół cena zawiera podatek od towarów i usług. Ponadto na podstawie osobno zawartych umów 3 osobom zwracano koszty dowozu uczniów niepełnosprawnych do szkół z oddziałami integracyjnymi w Bydgoszczy.

Wszystkie wydatki związane z bieżącą działalnością szkół pokrywane są z subwencji oświatowej oraz środków własnych gminy. Finansowy standard A na 1 ucznia w 2012r. wynosi 4.942,4245zł. natomiast w 2011r. wynosił 4.717,0119zł. Subwencja oświatowa dla gminy Osielsko w roku szkolnym 2011/2012 została zwiększona z rezerwy ustawowej o środki przeznaczone na: dofinansowanie wzrostu zadań szkolnych od 01 września 2011r. w kwocie 105.477,00zł.

Główne wydatki szkół w roku szkolnym 2011/2012 prezentuje tabela poniżej:

Wydatki szkół w roku szkolnym 2011/2012(bez zadań inwestycyjnych)

Szkoła/wydatki	IX-XII/2011	I-VI/2012	RAZEM
SP Maksymilianowo	2.135.815,52		
płace + pochodne	601.915,95	1.000.754,52	1.602.670,47
olej	26.432,00	101.729,94	128.161,94
energia elektrycz.	7.658,57	5.241,87	12.900,44
dożywianie (zakup żywności)	28.794,60	35.097,45	63.892,05
pozostałe wydatki	137.399,36	190.791,26	328.190,62
SP Niemcz	2.262.815,88		
płace + pochodne	542.527,97	948.369,31	1.490.897,28
gaz grzew.	27.892,65	93.028,82	120.921,47
energia elektrycz.	9.922,80	17.262,66	27.185,46

dożywianie (zakup żywności)	21.928,50	74.960,75	96.889,25
pozostałe wydatki	319.476,45*	207.445,97	526.922,42
	*w tym zakupy inwest. 154.98,0		
Zespół Szkół Osielsko	4.437.844,37		
płace + pochodne	1.088785,98	1.900.091,91	2.988.877,89
olej	34.340,00	103.556,25	137.896,25
gaz ogrzewanie	123.893,68	202.087,64	325.981,32 w tym basen
energia elektrycz.	101.622,48	112.595,53	214.218,01 w tym basen
dożywianie (zakup żywności)	59.901,78	78.674,09	138.575,87
pozostałe wydatki	273.416,	358.878,08	632.295,03 w tym basen
Gimnazjum Żołędowo	2.159.557,32		
płace + pochodne	504.616,55	796.567,57	1.301.184,12
olej	56.703,00	118.449,00	175.152,00
energia elektrycz.	5.963,10	7540,60	13.503,70
dożywianie (zakup żywności)	63.316,85	58.190,50	121.507,35
pozostałe wydatki	385.392,87 w tym 287.837,85 remont c.o	162.817,28	548.210,15
RAZEM:	11.001.739,56 ** 9.402.547,95		
płace + pochodne	2.737.846,45	4.645.783,31	7.383.629,76
olej	117.475,00	323.735,19	441.210,19
gaz ogrzewanie	151.786,33	295.116,46	446.902,79
energia elektrycz.	125.166,95	142.640,66	267.807,61
dożywianie (zakup żywności)	173.941,73	246.923,19	420.864,92
pozostałe wydatki	1.115.685,63	925.638,66	2.041.324,29

*w pozostałych wydatkach ujęto również odpisy na ZFŚS oraz wydatki osobowe niezaliczane do wynagrodzeń

** przedstawiono wydatki w roku szkolnym 2010/2011

W roku szkolnym 2011/2012 w ramach dotacji celowych zrealizowano:

- dofinansowanie w ramach Programu Rządowego Pomocy Uczniom „ Wyprawka szkolna” zakupu podręczników szkolnych,
- pomoc materialną o charakterze socjalnym w formie stypendiów dla uczniów (skorzystało przy dofinansowaniu gminy 86 uczniów),
- opłatę ekspertów uczestniczących w pracach komisji egzaminacyjnych na stopień nauczyciela mianowanego.

II. Prezentację wyników uzyskiwanych przez uczniów poszczególnych szkół na sprawdzianie i egzaminach gimnazjalnych, a także innych osiągnięć uczniów i szkół.

Wyniki sprawdzianu VI klas i egzaminów gimnazjalnych oraz ich zestawienia przedstawiają tabele załączone na końcu informacji.

Uczniowie ze szkół na terenie naszej gminy w roku szkolnym 2011/2012 uczestniczyli w licznych konkursach przedmiotowych oraz rozgrywkach sportowych. Poniżej prezentuję tylko niektóre z nich:

Szkoła Podstawowa im. Jana Pawła II w Maksymilianowie:

Konkursy / zawody ogólnopolskie:

- a) Konkurs matematyczny „Kangur” i „Kangurek” 2 uczniów wyróżnienie , 2 uczniów wynik bardzo dobry
- b) ogólnopolska olimpiada z języka angielskiego / 3 uczniów – 26,30,31 miejsce w kraju/
- b) ogólnopolska olimpiada z języka angielskiego klas I-III „ Olimpusek ” / 3 uczniów -18,20,34 miejsce w kraju/
- c) Matematyczne Mistrzostwa Dzieci i Młodzieży w ramach programu „Matematyka innego wymiaru :- uczeń klasy IV -5 miejsce w kraju , 1 miejsce w województwie
- uczeń klasy VI -21 miejsce w kraju , 1 miejsce w województwie

Konkursy i zawody wojewódzkie:

- a) Wojewódzki konkurs plastyczny „Janusz Korczak-przyjaciel dzieci”
1 uczeń- wyróżnienie
- b) Alfik matematyczny- 3 uczniów/ II, VIII, XVI miejsce w województwie
- c) Wojewódzki Konkurs Przedmiotowy z Języka Polskiego /kuratoryjny/
1 uczeń- finalista
- d) Alfik humanistyczny /3 uczniów – 14,15,31 miejsce w województwie/
- e) Indywidualne biegi przełajowe /1 uczeń – finalista /38 miejsce /
- f) Wojewódzki Konkurs Przedmiotowy z Matematyki / kuratoryjny/-
4 uczniów zakwalifikowała się do etapu rejonowego / 1 finalista , 1 laureat (zwolniony z pisania sprawdzianu w klasie VI) ;

Konkursy i zawody powiatowe:

- a) Czwóróbój lekkoatletyczny chłopców -1 miejsce
- b) Trójóbój lekkoatletyczny – 5 miejsce
- c) Indywidualne biegi przełajowe -2 miejsce
- d) Mini piłka siatkowa dziewcząt – 5 miejsce
- e) Mini piłka siatkowa chłopców – 5 miejsce
- f) Powiatowe dyktando ortograficzne – 4 miejsce
- g) Powiatowy konkurs plastyczny „ Jestem bezpieczny na dordze” 3laureatów

Szkoła Podstawowa w Niemczu:

Do największych sukcesów placówki zaliczyć należy uzyskanie przez uczniów naszej szkoły tytułu:

***finalisty** Wojewódzkiego Konkursu Przedmiotowego z Języka Polskiego dla klas VI (**trzy osoby**),

***laureata IV stopnia (IV miejsce w kraju)** w konkursie języka niemieckiego „Olimpus”

***laureata I stopnia** z maksymalną liczbą punktów w ogólnopolskiej olimpiadzie języka niemieckiego „Oxford” (**dwie osoby**),

***II i III miejsca na etapie wojewódzkim** w konkursie języka niemieckiego „der, die, das Kenner”,

- * **laureata II stopnia** w konkursie matematycznym "Oxford Matematyka Plus"(trzy osoby)
- * **laureata III stopnia** konkursu języka angielskiego „Oxford English Plus”,
Zdobycie:
- * **I miejsca w gminie V w powiecie** w Mini piłce nożnej dziewcząt,
- * **I miejsca** w Powiatowym Turnieju Koszykówki i Unihokeja,
- * **I miejsca w gminie II w powiecie** w czwórboju LA dziewcząt,
- * **I miejsca w gminie V w powiecie** w trójboju LA dziewcząt,
- * **I miejsca w gminie I w powiecie i VIII w województwie** w Lidze Orlika 2012,
- * **złotego medalu** w Gminnych Zawodach Pływackich (trzy osoby),

Gimnazjum nr 1 im. Janusza Korczaka w Żołędowie:

- Powiatowy konkurs polonistyczny „Potyczki z gramatyką” – **I miejsce**
- Powiatowe Dyktando ortograficzne – **II miejsce**
- Gminny Konkurs recytatorski „Jesienna zaduma” – **II miejsce**
- Międzynarodowy Konkurs „Kangur matematyczny” – **wyróżnienie**
- „Potyczki matematyczne” 2012 – **I miejsce**
- Wojewódzki Konkurs z matematyki - **laureat 1 osoba**
- Konkurs matematyczny „Liga zadaniowa” – **I miejsce**
- Wojewódzki Konkurs z j. polskiego – **laureaci 2 osoby**
- Kartingowe Mistrzostwa Strefy Północno-Zachodniej 2012 – Kategoria Junor Open - **uczestnictwo**
- Mistrzostwa Powiatu Bydgoskiego w koszykówce chłopców szkół gimnazjalnych – **III miejsce**
- Mistrzostwa Powiatu Bydgoskiego w piłce siatkowej dziewcząt – **V miejsce**
- Mistrzostwa Gminy Osielesko w piłce nożnej – **I miejsce**
- Konkurs Wojewódzki „Mój list do Janusza Korczaka” – **wyróżnienie**
- Konkurs „Szkoła jaką pamiętam” – **wyróżnienie**
- Konkurs multimedialny – międzynarodowy pod hasłem „Dziecko i jej prawa” - **uczestnictwo**

Zespół Szkół w Osielesku:

Konkursy o zasięgu ogólnopolskim

- „Kangur” - matematyczny - 12 wyróżnień

Konkursy o zasięgu wojewódzkim – etap wojewódzki

- kuratorski konkurs z matematyki dla uczniów gimnazjum – 1 laureat
- kuratorski konkurs z matematyki dla uczniów szkoły podst. – 1 laureat
- Konkurs Wojewódzki „Współ w zespół z matematyką bez granic”sp – 1 laureat
- „Liga zadaniowa” pod patronatem kuratorium – 1 laureat
- Wojewódzki Konkurs z j. polskiego szkoła podstawowa – 2 finalistki

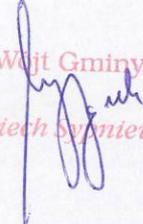
Konkursy o zasięgu wojewódzkim – etap rejonowy

- „Liga zadaniowa” pod patronatem kuratorium - 4 laureatów
- II miejsca 2 ucz.
- III miejsca – 2 ucz.

- Wojewódzki Konkurs Literacki poświęcony L. Wyczółkowskiemu - 1 laureat
- Wojewódzki Konkurs Recytatorski „Miłość ponad wszystko” - I miejsce – 1 ucz.
- Wojewódzki Przegląd Teatralny „KURTYNA” – gimn. - wyróżnienie
- Wojewódzki Festiwal Teatralny „PoPaTrz” - wyróżnienie
- Konkurs Wojewódzki „O statuetkę Leona Wyczółkowskiego szk.podst. - wyróżnienie 3 ucz.

Konkurs Kuratorski z języka polskiego	- 2 laureatki
Wojewódzki Konkurs Recytatorski „Bóg Człowiek Świat” gimn.	- 1 laureat
	- wyróżnienie 1
ucz.	
Wojewódzki Konkurs Literacki „W zaczarowanym świecie baśni”	- 1
wyróżnienie	
Konkursy o zasięgu powiatowym	
Konkurs matematyczny szkoła podstawowa	- II miejsce - 1 ucz.
Konkurs Matematyczny Orzeł szkoła podstawowa	- wyróżnienie 1 ucz.
Powiatowy Konkurs „Jeden dzień na Olimpie”	- III miejsce – 1 ucz.
Powiatowy Konkurs Ortograficzny	- I miejsce – 1 ucz.
Powiatowy Konkurs Gramatyczny	- II miejsce- 2 ucz.
Mistrzostwa Powiatu w biegach przełajowych – szkoła podstawowa	- I miejsce – 1 ucz.
Mistrzostwa Powiatu w piłce nożnej – szkoła podstawowa	- I miejsce
Mistrzostwa Powiatu w sztafetowych biegach przełajowych – sp	- III miejsce
Mistrzostwa Powiatu w piłce ręcznej – szkoła podstawowa	- III miejsce
Mistrzostwa Powiatu w pływaniu	- 26 medali złotych (14 sp, 12 gimn.) - 18 srebro (7 sp, 11 gimn.) - 4 brąz (2 sp, 2 gimn)
Gminne Konkursy matematyczne gimnazjum	
	- I miejsca - 3 ucz.
	- II miejsca - 2 ucz.
	- III miejsce – 4 ucz.
Gminne konkursy	
Gminny Konkurs Recytatorski „Jesienna Zaduma”	- I miejsce – 2 ucz. - II miejsce- 2 ucz. - wyróżnienie-1ucz.
Gminny Konkurs „Piastowie – polityka i życie codzienne”	- I miejsce- 1 ucz. - III miejsce 1 ucz.
Mistrzostwa Gminy w pływaniu	- I miejsce drużyn.

Osielsko 29.10.2012r.

Wojt Gminy

Wojciech Szymniewski

**Zestawienie wyników sprawdzianu w klasie szóstej szkoły podstawowej
przeprowadzonego w kwietniu 2012 r.**

Urząd Gminy Osielsko

- I - czytanie
- II - pisanie
- III - rozumowanie
- IV - korzystanie z informacji
- V - wykorzystywanie wiedzy w praktyce


Zestaw egzaminacyjny A1, A4, A5 - standardowy

	Liczebność	Wynik			Łatwość	Kategoria standardu wymagań					
		minimalny	maksymalny	średni		Wskaźnik opanowania umiejętności	I	II	III	IV	V
Szkoła Podstawowa Osielsko, Centralna 7	77	7	40	24,87	0,62	wynik średni	6,44	5,75	4,75	3,22	4,70
						łatwość	0,64	0,58	0,59	0,81	0,59
Szkoła Podstawowa im. Jana Pawła II Maksymilianowo, Szkolna 7	38	8	37	23,21	0,58	wynik średni	6,05	5,47	4,95	2,87	3,87
						łatwość	0,61	0,55	0,62	0,72	0,48
Szkoła Podstawowa Niemcz, Bydgoska 35	34	9	37	25,50	0,64	wynik średni	7,06	6,06	5,12	3,12	4,15
						łatwość	0,71	0,61	0,64	0,78	0,52
organ prowadzący: Urząd Gminy Osielsko	149	7	40	24,59	0,61	wynik średni	6,48	5,75	4,89	3,11	4,36
						łatwość	0,65	0,58	0,61	0,78	0,55

Gminy i miasta w województwie kujawsko-pomorskim, z których uczniowie uzyskali średnie wyniki sprawdzianu powyżej średniej w danej grupie szkół w kraju (uporządkowano malejąco wg wyniku sprawdzianu)

Wieś (średnia w kraju – 54%)	Miasto do 20 tys. (średnia w kraju – 55%)	Miasto 20-100 tys. (średnia w kraju – 58%)	Miasto powyżej 100 tys. (średnia w kraju – 62%)
<p><u>Gmina Osielesko</u> <u>Gmina Kowal</u> <u>Gmina Topólka</u> <u>Gmina Kikót</u> <u>Gmina Wielka Nieszawka</u> <u>Gmina Dobre</u> <u>Gmina Raciążek</u> <u>Gmina Łubianka</u> <u>Gmina Białe Błota</u> <u>Gmina Zakrzewo</u> <u>Gmina Lubiewo</u> <u>Gmina Nowa Wieś Wlk.</u> <u>Gmina Inowrocław</u> <u>Gmina Unisław</u> <u>Gmina Bobrowniki</u> <u>Gmina Złotniki Kuj.</u> <u>Gmina Dragacz</u> <u>Gmina Osięciny</u> <u>Gmina Lubicz</u></p>	<p><u>Miasto Radziejów</u> <u>Miasto i Gmina Kruszwica</u> <u>Miasto i Gmina Kamień Kraj.</u> <u>Miasto Kowal</u> <u>Miasto i Gmina Golub-Dobrzyń</u> <u>Miasto Aleksandrów Kuj.</u> <u>Miasto Ciechocinek</u> <u>Miasto i Gmina Strzelno</u> <u>Miasto i Gmina Pakość</u> <u>Miasto i Gmina Janikowo</u> <u>Miasto i Gmina Mogilno</u> <u>Miasto i Gmina Skępe</u> <u>Miasto i Gmina Radzyń Chełm.</u></p>	<p><u>Miasto Inowrocław</u></p>	<p><u>Miasto Toruń</u></p>

Powyżej średniej ogółu zdających w kraju (57%) znalazły się średnie wyniki zdających z 22 miast i gmin. Oprócz podkreślonych w powyższej tabeli jest to również miasto Bydgoszcz.



**Srednie wyniki sprawdzianu w 2012 roku
w gminach województwa kujawsko-pomorskiego**
(zestaw standardowy)

Powiat	Gmina	Typ gminy	Liczebność	Wynik średni w pkt	Odchylenie standardowe
aleksandrowski	Aleksandrów Kujawski	Gm	110	20,23	7,17
		M	152	22,91	7,42
	Bądkowo	Gm	63	22,10	7,41
	Ciechocinek	M	98	22,65	7,18
	Koneck	Gm	28	22,18	6,98
	Nieszawa	M	20	21,00	8,45
	Raciążek	Gm	28	23,61	7,69
	Waganiec	Gm	50	17,76	6,67
brodnicki	Zakrzewo	Gm	40	23,18	8,17
	Bobrowo	Gm	65	20,57	6,64
	Brodnica	Gm	32	21,91	7,14
		M	335	21,87	7,31
	Brzozie	Gm	49	19,78	6,71
	Górzno	M-Gm	46	20,65	8,14
	Grążawy	Gm	56	21,27	5,35
	Jabłonowo Pomorskie	M-Gm	105	19,50	6,73
	Osiek	Gm	30	21,53	6,74
	Świedziebnia	Gm	70	19,61	6,73
Zbiczno	Gm	48	20,63	8,26	
bydgoski	Białe Błota	Gm	197	23,39	7,42
	Dąbrowa Chełmińska	Gm	99	20,90	6,74
	Dobrcz	Gm	115	21,83	7,42
	Koronowo	M-Gm	245	21,67	7,47
	Nowa Wieś Wielka	Gm	102	22,84	7,37
	Osielsko	Gm	148	24,59	7,72
	Sicienko	Gm	95	21,94	6,87
	Solec Kujawski	M-Gm	167	21,86	8,58
chełmiński	Chełmno	Gm	61	21,90	6,27
		M	189	21,75	7,83
	Kijewo Królewskie	Gm	40	19,98	6,95
chełmiński	Lisewo	Gm	42	21,50	8,14
	Papowo Biskupie	Gm	41	18,66	7,35
	Stolno	Gm	64	19,73	6,24
golubsko-dobrzyński	Unisław	Gm	62	22,61	7,21
	Ciechocin	Gm	49	21,12	7,84
		M	85	19,93	8,21
	Golub-Dobrzyń	M	164	21,40	6,94
	Kowalewo Pomorskie	M-Gm	143	23,00	7,46
	Radomin	Gm	42	20,07	6,92
Zbójno	Gm	58	20,05	7,11	
grudziądzki	Grudziądz	Gm	118	21,76	7,12
	Gruta	Gm	59	19,69	6,89
	Łasin	M-Gm	94	19,37	6,86
	Radzyń Chełmiński	M-Gm	57	22,33	8,41
	Rogóżno	Gm	40	21,53	6,88
	Świecie nad Osą	Gm	59	16,05	6,18

OKRĘGOWA KOMISJA EGZAMINACYJNA – WYDZIAŁ BADAŃ I ANALIZ

inowrocławski	Dąbrowa Biskupia	Gm	56	22,04	6,66
	Gniewkowo	M-Gm	156	20,97	6,99
	Inowrocław	Gm	90	22,83	7,81
		M	646	23,59	7,70
	Janikowo	M-Gm	107	22,55	7,67
	Kruszwica	M-Gm	199	23,76	7,23
	Pakość	M-Gm	80	22,56	7,47
	Rojewo	Gm	50	22,02	7,1
Złotniki Kujawskie	Gm	85	22,42	7,71	
lipnowski	Bobrowniki	Gm	39	22,56	8,48
	Chrostkowo	Gm	33	18,18	6,78
	Dobrzyń nad Wisłą	M-Gm	108	18,83	8,37
	Kikół	Gm	74	23,95	7,39
	Lipno	Gm	127	19,21	6,72
		M	176	19,62	7,60
	Skępe	M-Gm	89	22,37	8,25
	Tłuchowo	Gm	47	21,28	7,00
Wielgie	Gm	77	18,32	7,90	
M. Bydgoszcz	M. Bydgoszcz	M	2 712	23,87	7,59
M. Grudziądz	M. Grudziądz	M	872	22,17	7,36
M. Toruń	M. Toruń	M	1 590	24,84	8,04
M. Włocławek	M. Włocławek	M	1 012	22,32	7,94
mogileński	Dąbrowa	Gm	53	20,30	7,57
	Jeziora Wielkie	Gm	41	22,10	8,00
	Mogilno	M-Gm	284	22,52	6,89
	Strzelno	M-Gm	122	22,60	8,37
nakielski	Kcynia	M-Gm	142	19,89	6,44
	Mrocza	M-Gm	120	18,93	5,95
	Nakło nad Notecią	M-Gm	351	21,11	7,88
	Sadki	Gm	82	19,94	7,37
	Szubin	M-Gm	236	20,83	7,62
radziejowski	Bytoń	Gm	31	21,13	8,32
	Dobre	Gm	53	23,68	5,97
	Osięciny	Gm	74	22,34	7,88
	Piotrków Kujawski	M-Gm	120	19,55	7,31
	Radziejów	Gm	24	22,08	8,13
		M	61	24,23	8,87
	Topólka	Gm	48	24,21	7,30
rypiński	Brzuze	Gm	40	20,43	7,77
	Rogowo	Gm	61	21,39	7,20
	Rypin	Gm	63	20,52	7,15
		M	163	21,20	8,36
	Skrwilno	Gm	71	21,32	7,38
	Wapielsk	Gm	43	21,88	9,05
sępoleński	Kamień Krajeński	M-Gm	59	23,46	7,92
	Sępólno Krajeńskie	M-Gm	157	21,96	6,76
	Sośno	Gm	57	20,37	7,76
	Więcbork	M-Gm	143	21,31	7,75

Zestawienie wyników egzaminu gimnazjalnego
przeprowadzonego w kwietniu 2012 r.

Urząd Gminy
Osiesko

arkusz: A1 - standardowy

	liczba uczniów	GH-P	GH-H	GM-M	GM-P	GA-P	GA-R	GN-P	GN-R	GR-P	GR-R	GF-P	GF-R	GE-P	GE-R	GW-P	GW-R
Gimnazjum Nr 2 Osiesko Centralna 7	62	66,4%	59,7%	56,7%	51,7%	67,2%	48,1%	66,5%									
Gimnazjum nr 1 im. Janusza Korczaka w Żołędowie Żołędowo Bydgoska 24	67	66,7%	60,9%	49,4%	52,2%	63,1%	40,5%										
Urząd Gminy Osiesko	129	66,6%	60,3%	52,9%	52,0%	65,0%	44,1%	66,5%									


arkusz: A8 - dla upośledzonych w stopniu lekkim

	liczba uczniów	GH-P	GH-H	GM-M	GM-P	GA-P	GA-R	GN-P	GN-R	GR-P	GR-R	GF-P	GF-R	GE-P	GE-R	GW-P	GW-R
Gimnazjum Nr 2 Osiesko Centralna 7	1	34,0%	45,0%	27,0%	54,0%	55,0%											
Urząd Gminy Osiesko	1	34,0%	45,0%	27,0%	54,0%	55,0%											

Gminy i miasta w województwie kujawsko-pomorskim, z których uczniowie uzyskali średnie wyniki egzaminu powyżej średniej w danej grupie szkół w kraju (uporządkowano malejąco wg wyniku egzaminu)

Część humanistyczna – język polski

Wież (średnia w kraju – 64%)	Miasto do 20 tys. (średnia w kraju – 63%)	Miasto 20-100 tys. (średnia w kraju – 66%)	Miasto powyżej 100 tys. (średnia w kraju – 68%)
<p>Gmina Zakrzewo Gmina Dąbrowa Biskupia Gmina Koneck Gmina Wielka Nieszawka Gmina Białe Błota Gmina Raciążek Gmina Oborowo Gmina Baruchowo Gmina Wapielsk Gmina Świdziebnia Gmina Osie Gmina Lniano Gmina Radziejów Gmina Rypin Gmina Gąsawa Gmina Aleksandrów Kuj. Gmina Osielesko Gmina Dragacz Gmina Dobre Gmina Lubiewo</p>	<p>Gmina Skrwilno Gmina Chełmża Gmina Bobrowo Gmina Grażawy Gmina Bytoń Gmina Osiecin Gmina Łysomice Gmina Kesowo Gmina Brzuze Gmina Osiek Gmina Lubicz Gmina Rogowo Gmina Włocławek Gmina Unisław Gmina Lisewo Gmina Bądkowo</p>	<p><u>Miasto Radziejów</u> <u>Miasto i Gmina Barcin</u> <u>Miasto Kowal</u> <u>Miasto i Gmina Mogilno</u> <u>Miasto Aleksandrów Kuj.</u> <u>Miasto i Gmina Izbica Kuj.</u> <u>Miasto i Gmina Chodecz</u> <u>Miasto i Gmina Kamień Kraj.</u> <u>Miasto i Gmina Kowalewo Pom.</u> <u>Miasto Ciechocinek</u> <u>Miasto i Gmina Brześć Kuj.</u> <u>Miasto i Gmina Piotrków Kuj.</u> <u>Miasto i Gmina Gniewkowo</u> <u>Miasto i Gmina Radzyń Chełm.</u> <u>Miasto i Gmina Żnin</u> <u>Miasto i Gmina Janikowo</u> <u>Miasto i Gmina Lubraniec</u> <u>Miasto i Gmina Sępólno Kraj.</u> <u>Miasto Rypin</u> <u>Miasto Chełmża</u></p>	<p><u>Miasto Bydgoszcz</u></p> <p>Powyżej średniej ogółu zdających w kraju (65%) znalazły się średnie wyniki zdających z 40 miast i gmin. Oprócz podkreślonych w tabeli jest to również miasto Toruń.</p>



1. Średnie wyniki w gminach – część humanistyczna i matematyczno-przyrodnicza

Tabela 88. Średnie wyniki egzaminu gimnazjalnego części humanistycznej i matematyczno-przyrodniczej w 2012 roku w gminach województwa kujawsko-pomorskiego– zestawy GH-P1-122, GH-H1-122, GM-M1-122, GM-P1-122

Powiat	Gmina/miasto	Typ gminy	Liczba uczniów	Część humanistyczna		Część matematyczno-przyrodnicza	
				Wynik średni w %		Wynik średni w %	
				GH-P1	GH-H1	GM-M1	GM-P1
aleksandrowski	Aleksandrów Kujawski	Gm	85	66,54	57,83	42,08	48,37
		M	147	66,39	61,16	46,37	48,95
	Bądkowo	Gm	54	64,12	65,88	47,96	50,93
	Ciechocinek	M	88	64,70	60,40	44,36	50,52
	Koneck	Gm	45	70,49	62,42	52,89	49,57
	Nieszawa	M	17	54,60	58,47	40,59	39,37
	Raciążek	Gm	27	68,98	61,17	51,23	52,85
	Waganiec	Gm	65	54,38	55,66	38,77	45,38
	Zakrzewo	Gm	48	75,00	61,74	52,22	50,32
brodnicki	Bobrowo	Gm	80	65,82	59,77	45,75	51,97
	Brodnica	Gm	46	59,58	48,16	32,90	44,57
		M	344	63,15	60,10	44,16	48,18
	Brzozie	Gm	51	61,89	64,71	54,05	50,08
	Górzno	M-Gm	53	59,26	55,86	47,67	53,56
	Grażawy	Gm	53	65,57	55,92	43,21	46,44
	Jabłonowo Pomorskie	M-Gm	115	61,11	52,96	40,38	42,84
	Osiek	Gm	57	65,13	58,27	56,96	50,81
	Świedziebnia	Gm	72	67,93	58,38	40,65	45,99
Zbiczno	Gm	55	61,25	56,09	42,91	46,29	
bydgoski	Białe Błota	Gm	180	69,86	62,91	46,89	51,32
	Dąbrowa Chełmińska	Gm	82	62,92	57,83	46,14	49,06
	Dobrcz	Gm	129	58,36	55,86	40,23	46,66
	Koronowo	M-Gm	261	61,33	56,19	40,69	44,96
	Nowa Wieś Wielka	Gm	132	62,76	56,04	44,22	46,33
	Osielsko	Gm	129	66,52	60,25	52,87	51,97
	Sicienko	Gm	83	58,58	53,74	43,09	44,07
	Solec Kujawski	M-Gm	171	62,81	60,08	44,13	49,69
chełmiński	Chełmno	Gm	67	59,00	57,21	43,68	42,88
		M	208	63,06	59,02	44,57	46,97
	Kijewo Królewskie	Gm	49	57,72	63,27	47,41	45,45
	Lisewo	Gm	64	64,31	59,42	43,28	47,90
	Papowo Biskupie	Gm	49	57,14	54,73	41,22	46,15
	Stolno	Gm	50	56,50	59,70	39,80	45,62
	Unisław	Gm	72	64,37	65,15	52,15	48,42
golubsko-dobrzyński	Ciechocin	Gm	60	59,22	59,14	45,33	51,28
	Golub-Dobrzyń	Gm	121	61,57	54,80	42,53	44,15
		M	153	62,44	60,29	48,58	48,32
	Kowalewo Pomorskie	M-Gm	124	64,87	60,78	44,57	44,67
	Radomin	Gm	62	59,12	54,50	40,91	42,12
	Zbójno	Gm	54	54,28	54,04	37,72	42,38

2. Średnie wyniki w gminach – język angielski

Tabela 89. Średnie wyniki egzaminu gimnazjalnego z języka angielskiego w 2012 roku w gminach województwa kujawsko-pomorskiego – zestawy GA-P1-122, GA-R1-122

Powiat	Gmina/Miasto	Typ gminy	Język angielski			
			Poziom podstawowy		Poziom rozszerzony	
			Liczba uczniów	Wynik średni w %	Liczba uczniów	Wynik średni w %
aleksandrowski	Aleksandrów Kujawski	Gm	78	57,24	78	35,64
		M	134	61,29	131	44,39
	Bądkowo	Gm	54	58,56	54	34,68
	Ciechocinek	M	44	55,91	11	53,18
	Koneck	Gm	45	60,33	45	33,78
	Nieszawa	M	17	43,53	17	26,47
	Raciążek	Gm	26	51,54	22	39,77
	Waganiec	Gm	65	48,92	43	35,87
brodnicki	Zakrzewo	Gm	45	60,61	45	42,11
	Bobrowo	Gm	80	62,41	40	44,00
	Brodnica	Gm	33	54,62	33	36,44
		M	273	63,14	268	42,51
	Brzozie	Gm	51	53,28	51	32,35
	Górzno	M-Gm	42	60,65	42	42,50
	Grażawy	Gm	33	58,79	33	38,11
	Jabłonowo Pomorskie	M-Gm	114	53,42	114	33,68
	Osiek	Gm	47	61,44	45	45,11
Świedziebnia	Gm	55	53,50	46	37,17	
bydgoski	Zbiczno	Gm	55	53,73	54	34,63
	Białe Błota	Gm	156	66,81	156	50,67
	Dąbrowa Chełmińska	Gm	52	60,67	52	38,22
	Dobrcz	Gm	120	56,96	120	36,75
	Koronowo	M-Gm	205	53,54	173	37,05
	Nowa Wieś Wielka	Gm	123	60,98	123	39,43
	Osielsko	Gm	127	64,76	126	43,89
	Sicienko	Gm	80	51,16	80	30,41
Solec Kujawski	M-Gm	128	63,46	129	45,10	
chełmiński	Chełmno	Gm	66	46,52	66	26,70
		M	208	58,26	205	39,66
	Kijewo Królewskie	Gm	32	57,66	32	37,19
	Lisewo	Gm	54	54,31	54	38,89
	Stolno	Gm	45	46,94	31	24,92
	Unisław	Gm	67	61,83	67	42,50
golubsko-dobrzyński	Ciechocin	Gm	60	48,46	60	25,92
	Golub-Dobrzyń	Gm	76	52,40	68	28,46
		M	100	69,38	96	56,12
	Kowalewo Pomorskie	M-Gm	96	54,01	94	34,68
	Radomin	Gm	60	50,58	10	52,25
	Zbójno	Gm	30	59,67	30	44,67